

# WebEx 使用指南

[1.如何注册](#)

[2.课程收看方式](#)

[3.网页版WebEx 操作指南](#)

[4.手机版WebEx 操作指南](#)

[5.常见问题解答](#)

# 1.如何注册

# 网页版-注册



注册登陆即可收看所有内容，往日讲座视频和免费汇金视频还可通过智能手机和平板电脑收看。

登入名称	密码	登入	→
------	----	----	---

网络直播指南

**立即注册**

忘记密码

①

→ 免费汇金讲座直播	→ 往日讲座视频	→ 视频资料库
------------	----------	---------

2017年 9月5日 - 9月29日

日期	时间 (北京时间)	主题	详情	注册
9月5日(星期二)	下午 7:00-8:30	布局百变市场 -- 时下热点走势解析***	详情 →	注册 →
9月6日(星期三)	下午 7:00-8:30	专业交易员的心得分享(上) ***	详情 →	注册 →
9月7日(星期四)	下午 7:00-8:30	资金管理之杠杆效应*	详情 →	注册 →
9月8日(星期五)	下午 3:00-4:00	漫谈日元交易**	详情 →	注册 →
9月11日(星期一)	下午 7:00-8:30	强弱货币指标*	详情 →	注册 →

②



登记表格	注册登陆即可收看所有内容，往日讲座视频和教育视频还可通过智能手机和平板电脑收看。(所有栏位必须填写)	
登入名称	<input type="text"/>	(由英文字母或数字组成，不得少于六个字元)
密码	<input type="text"/>	(不得少于六个字元)
确认密码	<input type="text"/>	
电邮地址	<input type="text"/>	(必须为有效电邮地址)
姓氏	<input type="text"/>	(请以英文或拼音输入)
名字	<input type="text"/>	(请以英文或拼音输入)
国家/地区	中国大陆	
城市/省	[请选择省份]	
手机号码	86 - <input type="text"/>	
QQ号码	<input type="text"/>	

1、首次注册可点击“立即注册”

✓ 温馨提示：已注册过的客户无需重复注册。

2、请务必填写**正确的邮箱地址**，以便查收讲座信息

# 手机版-注册



- 1、百度搜索“福汇”，或输入网址打开FXCM官网
- 2、如图所示，点击官网首页的图标 “三”



- 3、选择“免费外汇讲座”-免费线上讲座



- 4、首次注册可点击“立即注册”
- 5、请务必填写**正确的邮箱地址**，以便查收讲座信息

## 2.课程收看方式

# 注册后可通过两种方式参与讲座

## 1. 登录FXCM官网直接收看

网络视频

所有网络视频均可通过智能手机和平板电脑收看。

欢迎您 test 登出

→ 免费汇金讲座直播 → 往日讲座视频 → 免费培训视频

2014年 3月27日 - 4月30日

日期	时间	主题	操作
3月27日(星期四)	下午 2:00-3:30	投资者常见错误解析** 感谢登记, 欢迎届时点击收看讲座直播	详情 → 收看 →
	下午 7:00-8:30	走近外汇交易之基础入门* 感谢登记, 欢迎届时点击收看讲座直播	详情 → 已登记 →
4月1日(星期二)	下午 7:00-8:30	每周金汇走势分析** 感谢登记, 欢迎届时点击收看讲座直播	详情 → 已登记 →
4月30日(星期三)	上午 8:00-11:00	外汇交易之基本面分析* 感谢登记, 欢迎届时点击收看讲座直播	详情 → 已登记 →
	下午 2:00-3:30	技术分析入门*	详情 → 登记 →

本网页乃由福汇永嘉商务咨询(上海)有限公司的附属公司Forex Capital Markets Limited营运及发出, 及由集团内不同的公司管理。网站上的资料仅限作提供信息之用, 并不构成一项招揽及投资建议。

1、官网登入账号, 开课时间点击“收看”

## 2. 登录WebEx收看

Calvin 您好,

chong alvin 邀请您出席使用 WebEx 的网络研讨会。

主题: 每周金汇走势分析及展望

主持人: chong alvin

日期与时间:

2014年3月25日 19:00, 中国时间(北京, GMT+08:00)

② 活动号: 869 305 665

活动密码: 活动不需要密码。

要加入该在线活动

1. 单击此处加入在线活动。

或者将以下链接复制并粘贴到浏览器中:

③ <https://fxcm-sh.webex.com/fxcm-sh-sc/onstage/q.php?MTID=eb0264e73cecef085679472ebf427abf6>

2. 单击“加入”。

2、保存邮件收到的活动号, 打开手机Webex登入

3、直接打开邮箱收到的链接

# 3.网页版webex操作指南

推荐浏览器：火狐、Chrome

# 网页webex操作指南-IE

主题	
布局百变市场 -- 时下热点走势解析*** <small>感谢登记, 欢迎随时点击收看并直播</small>	<a href="#">详情 →</a> <a href="#">收看 →</a>
专业交易员的心得分享 (上) *** <small>感谢登记, 欢迎随时点击收看并直播</small>	<a href="#">详情 →</a> <a href="#">已登记 →</a>
资金管理之杠杆效应*	<a href="#">详情 →</a> <a href="#">登记 →</a>
漫谈日元交易**	<a href="#">详情 →</a> <a href="#">登记 →</a>
强弱货币指标*	<a href="#">详情 →</a> <a href="#">登记 →</a>
布局百变市场 -- 时下热点走势解析***	<a href="#">详情 →</a> <a href="#">登记 →</a>
专业交易员的心得分享 (下) ***	<a href="#">详情 →</a> <a href="#">登记 →</a>

等到上课时间, 点击  
“收看”



## 立即加入活动

要加入该活动, 请提供以下信息。

姓:

王

名:

某某

电子邮件地址:

jack136@163.com

[立即加入](#)



## 加入时遇到问题？

请尝试以下一种方式：

推荐

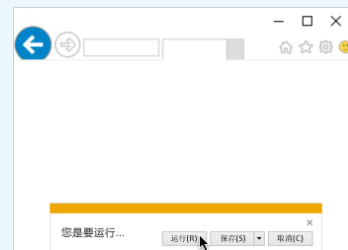
- 运行临时应用程序以立即加入该会议。
- 使用 Java 加入会议。



### 1.选择临时应用程序

## 运行 WebEx 临时应用程序

每次加入会议时都需要运行该应用程序。当出现提示时，选择运行或打开。您还可将应用程序保存到计算机上并运行。

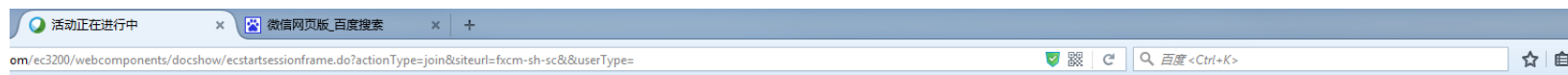


如果您已消除该消息或对话框，请[转至此处](#)以加入活动。



### 2.点击“允许”

# 网页webex操作指南-Firefox



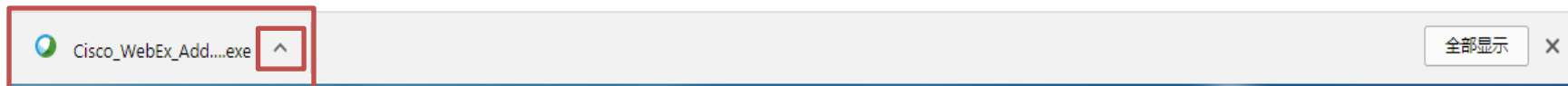
在下载完成后保存并打开 **Cisco\_WebEx\_Add-on.exe**。  
如果没有自动开始，请[转至此处](#)以重新下载。



1.第一次用火狐下载webex需要保存文件，后续可直接打开课程

# 网页webex操作指南-Chrome

仍有问题？请[重新下载加载项](#)或[运行临时应用程序](#)以立即加入该会议。



1.第一次使用chrome收看

需点击网页底部右下角的文件并打开

后续可直接进入

# 网页webex操作指南-QQ浏览器

## 步骤 1（共 2 步）：将 WebEx 添加到 Chrome

请按以下流程操作以快速加入所有 WebEx 会议，只需完成一次。

1



将 WebEx 添加到 Chrome

想使用扩展插件？[运行临时应用程序](#)以加入该会议。

选择将 WebEx 添加到 Chrome。

2



添加到 Chrome 浏览器

Cisco WebEx Extension

★★★★ (111)  
9,101,315 位用户  
[查看详情](#)

该程序可以：

- 读取和更改您在访问的网站上的所有数据
- 与协作的本机应用通信

添加 取消

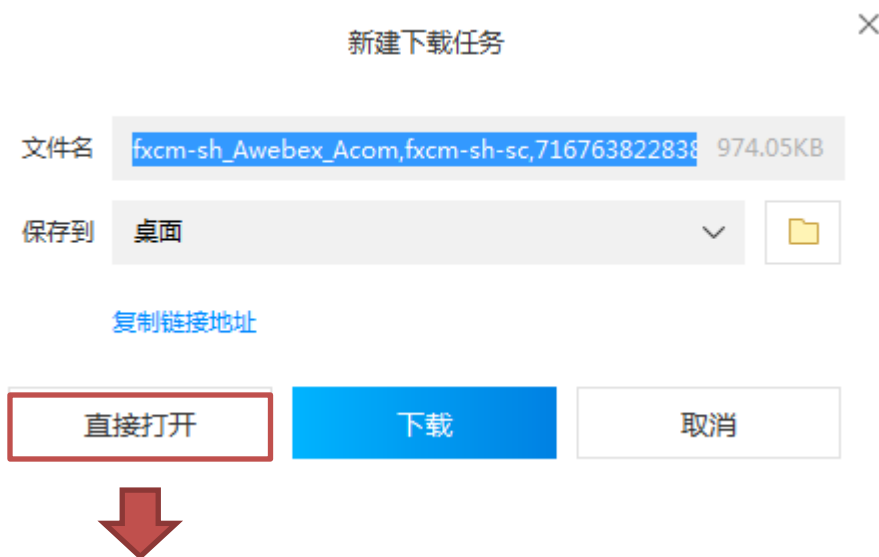
选择添加。

将 WebEx 添加到 Chrome

不想使用扩展程序？请[运行临时应用程序](#)以加入该会议。



1. 点击“运行临时应用程序”



2.在跳出的对话框中选择“直接打开”  
即可收看

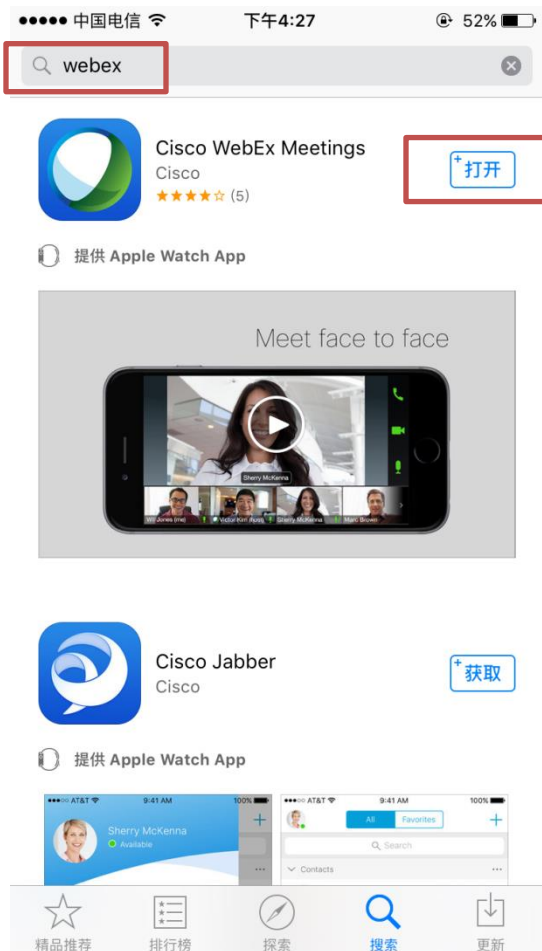
✓ 温馨提示：此操作同样适用于360、搜狗浏览器

## 4.手机版webex操作指南

# 步骤一：下载安装WebEx应用程序软件

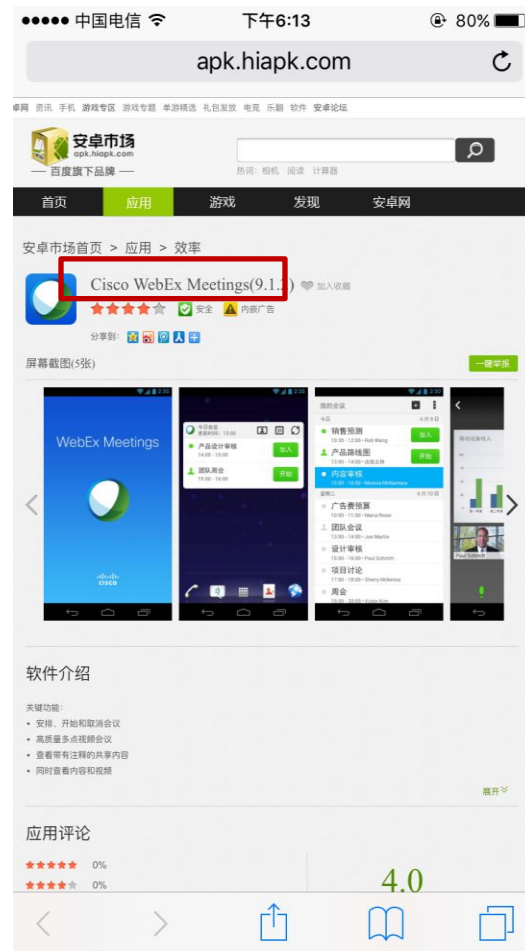
## 苹果手机

- 1.在App Store 搜索Webex
- 2.安装并打开



## 安卓手机

- 在安卓市场搜索 Webex



## 步骤二：加入讲座



在福汇官网[www.fxcm-chinese.com](http://www.fxcm-chinese.com) 完成讲座登记后，我们将通过邮件向您发送会议号和连接，如果没有收到的话也可以按以下步骤获取。



## 步骤三：连接活动及音频



点击  
音频按钮

温馨提示：由于可能产生较多流量，建议在wifi环境下收看。

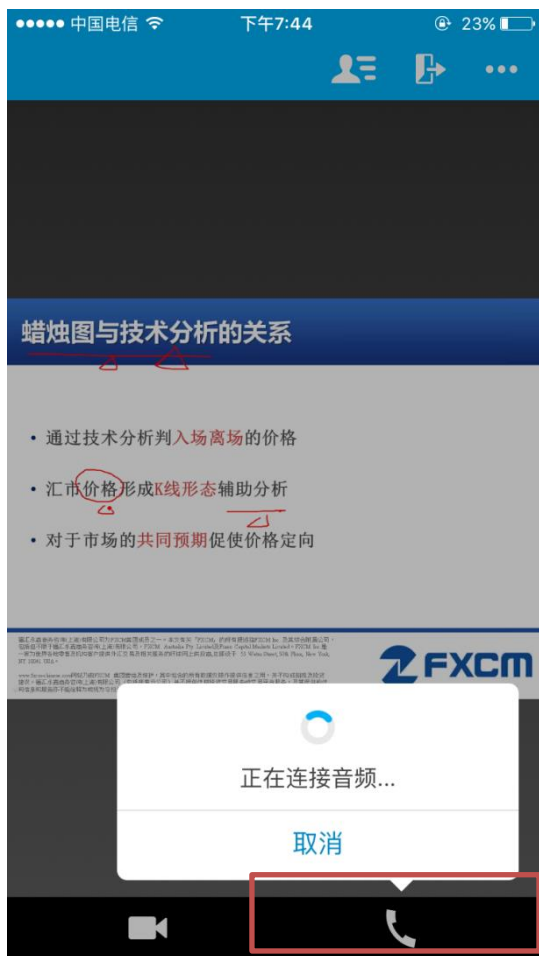
# 设置音频

选择  
设置

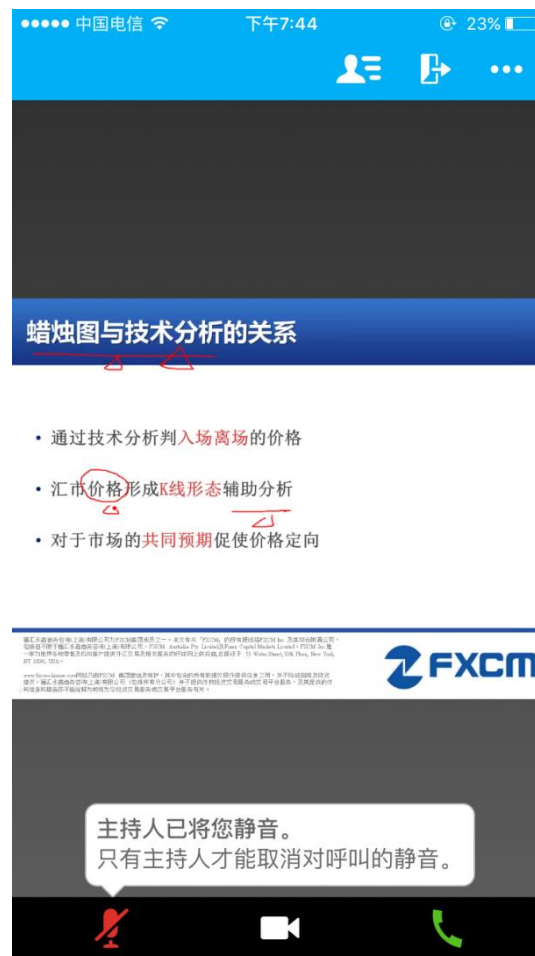


打开  
麦克风

## 步骤四：观看直播



点击打开音频  
按钮



## 5. 常见问题解答

Q1：登记课程后为什么收不到邮件？

A：上课提醒邮件是提前几个小时统一发送，登记课程较晚的客户将收不到邮件。

Q2：怎么登入，收听课程

A：1.使用邮件中的活动号从手机Webex登入，详情参见[手机webex操作指南](#)；2.直接打开邮件中的链接进入；3.没有收到邮件，则可打开福汇官网，点击“福汇讲座中心-免费线上讲座”-登录账号-等到课程时间直接点击“收看”。

Q3：电脑上无法收看课程

A：第一，切换到IE或者火狐浏览器，直接打开课程链接；第二，或者选择浏览器底部的“使用临时链接”。

Q4：手机webex听不到声音

A：首先，尝试点击webex的话机按钮“通过互联网呼叫”；若仍不成功，则通过手机外部设置，打开webex的麦克风功能。具体操作参见[“设置音频”](#) PPT。

# 风险披露

福汇永嘉商务咨询(上海)有限公司（包括所有分公司）为FXCM集团成员之一。本文有关（“FXCM”或“福汇”）的所有提述指FXCM集团，包括但不限于福汇永嘉商务咨询(上海)有限公司。FXCM集团是一家为世界各地零售及机构客户提供外汇交易及相关服务的环球网上供应商,总部设于 55 Water Street, 50th Floor, New York, NY 10041 USA. 福汇永嘉商务咨询(上海)有限公司（包括所有分公司）不提供任何投资交易服务或交易平台服务，及其提供的任何信息和服务亦不能诠释为或视为与投资交易服务或交易平台服务有关。